

135 - Comment imprimer?



Public concerné :

UTILISATEURS

Voici toutes les pages où vous pouvez faire une édition **PDF**, pour ensuite imprimer votre document :

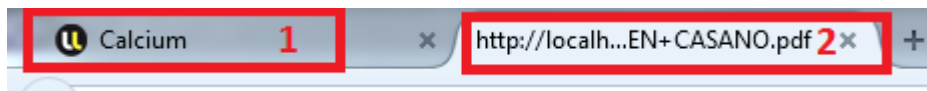
- **Récapitulatif**
- **Biométrie**
- **Vaccinations** : le carnet de vaccinations
- **Assistance sociale**
- **Ordonnance**
- **Certificat**
- **Convocation**

La fiche **Document** permet de faire un téléchargement d'un fichier. Il n'est pas forcément au format PDF et ne suit pas le fonctionnement suivant.

Explications

Pour **Firefox** et pour **Chrome**, lorsque vous allez cliquer sur un bouton "**Impression**", "**PDF**" ou encore "**Edition PDF**", un nouvel onglet va s'ouvrir contenant ce que vous voulez imprimer.

Vous avez au minimum deux onglets, un correspondant à votre Calcium [1], et un autre correspondant à votre fichier PDF [2].



Pour **Internet Explorer**, une fenêtre s'ouvre.

Impression

Il faut vous trouver sur l'onglet de votre fichier PDF. L'interface peut changer entre les navigateurs, mais les procédures restent les mêmes.

Impression via l'icône

Sur la page du PDF, vous avez accès à différentes icônes.

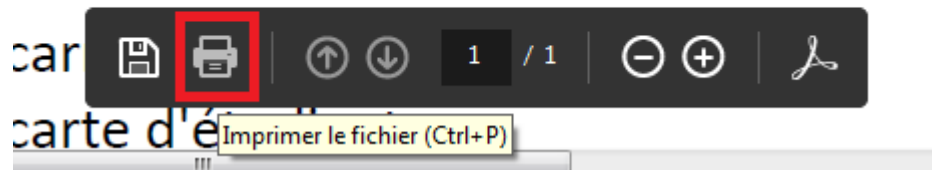


Si les icônes ne sont pas présentes :

- Pour Firefox / Internet Explorer : essayez de passer votre souris en bas de votre navigateur
- Pour Chrome : essayez de passer votre souris en haut

Vous pouvez télécharger ce fichier sur votre ordinateur, ou bien l'imprimer.

euillez vous munir des pièces suivante
carnet de santé



Impression sous Firefox et Internet Explorer

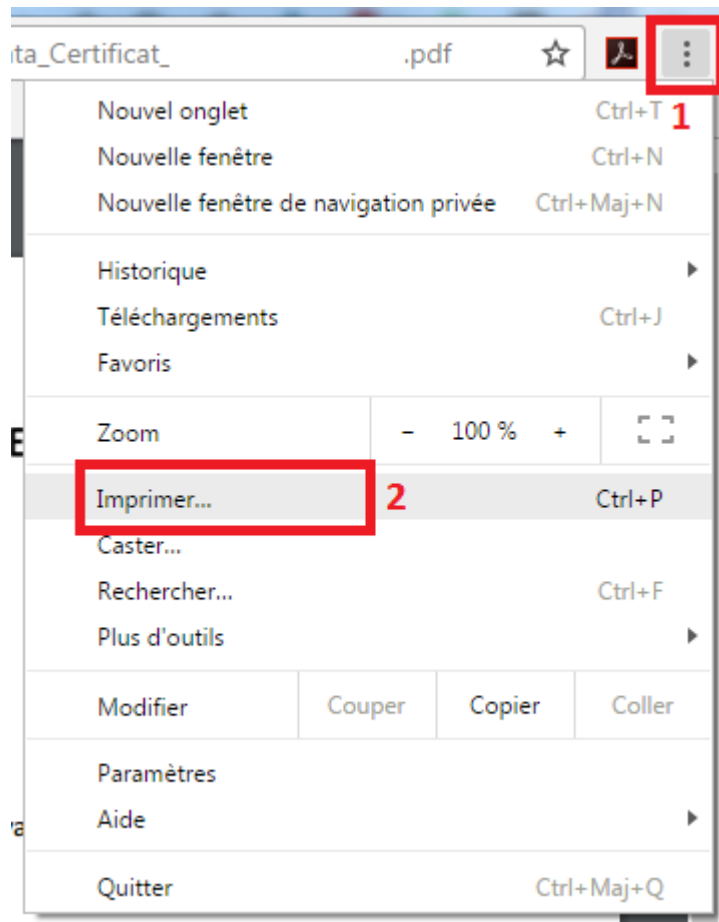


Impression sous Chrome

Impression via menu

Vous pouvez aussi, toujours sur la page du PDF, imprimer via le menu de votre navigateur. Vous pouvez cliquer sur "Fichier" > "Imprimer ...".

Pour Chrome, il n'y a pas le mot "Fichier" mais plutôt **trois points**, sur la droite de la barre d'adresse (voir image).



Impression via clic droit / raccourci

Vous pouvez aussi simplement faire un **clic droit** sur le document, et choisir "Imprimer ...".

pps

PS



ous

ccin

Il est possible d'utiliser le raccourci "**Ctrl**" + "**p**" pour lancer une impression

Dans cette page

- [Explications](#)
- [Impression](#)
 - [Impression via l'icône](#)
 - [Impression via menu](#)
 - [Impression via clic droit / raccourci](#)

En savoir plus

- [1208 - Récapitulatif](#)
- [1252 - Biométrie](#)
- [1253 - Vaccinations](#)
- [1268 - Ordonnance](#)
- [1272 - Certificat](#)